

Abrechnung mit gesetzlichen Krankenkassen

Voraussetzungen



Bitte stellen Sie vorher sicher, dass die
 * **Kostenträgerdateien**
 * **Preislisten**
 aktuell sind!

1. Für die Erstellung einer GKV-Rechnung nach §302 SGB V, brauchen Sie ein **funktionsfähiges Verschlüsselungssystem (Nebraska)**, sowie ein gültiges Zertifikat von der ITSG. Ansonsten können die Rechnungsdaten natürlich nicht verschlüsselt werden und würden deshalb auch von den Datenannahmestellen der KK (RVO und VdEK) abgewiesen werden.
2. Für eine korrekte Rechnungslegung ist die korrekte Anlage der jeweiligen **Krankenkasse** die absolute Grundvoraussetzung.
3. weitere Voraussetzungen sind die Einrichtung der **Druckvorlagen** für die
 - o Rechnung (**HMRechnungGKV.ott**),
 - o Begleitzettel (**HMBegleitzettelGKV.ott**), und
 - o Taxierung (**TaxierungA5.ott** oder **TaxierungA4.ott**)



(Siehe System-Initialisierung: Abrechnung und §302 »

Abrechnungsformulare und Drucker).

Für die Abrechnung nach der neuen HMR 2021 ist eine Taxierung nicht mehr nötig!

4. ACHTUNG:

Für „Heilmittel-Abrechnung nach §302 SGBV“ ist es zwingend erforderlich, dass die Rezepte vorher abgeschlossen wurden. Dies passiert mit dem Werkzeug der Rezeptliste im Patientendatensatz.
 Nicht abgeschlossene Rezepte erscheinen NICHT in der Abrechnungsübersicht für die jeweilige Kasse.

Fristen zur Abrechnung mit der KK



Achtung!

Bitte überprüfen Sie die Abrechnungsfristen in dem für Ihre Disziplin (Pysio/Massage, Ergo-, Logo-, Podologie) gültigen Rahmenvertrag!

Fristen zu Behandlungsunterbrechungen



Achtung!

Bitte überprüfen Sie die Unterbrechungsfristen in dem für Ihre Disziplin (Pysio/Massage, Ergo-, Logo-, Podologie) gültigen Rahmenvertrag!

Beachten Sie auch die ggf. gültigen Abweichungen aufgrund der aktuellen Corona Lage!

Heilmittel-Abrechnung nach §302 SGB V

Der Aufruf der Abrechnung erfolgt über das Hauptmenü:



thera-pi - Kassen-Abrechnung nach §302 [Abrechnung für IK: 444321563 - Zertifikat von IK: 444321563] [Disziplin: Physio]

Heilmittel auswählen
Physio-Rezept

Abrechnung für Kasse...
AOK für Niedersachsen
KG5197-MUSTERMANN

KG5197 ✓ TaxierungA5.ott 30

Ausstellungsdatum 09.05.2022
Verordnungsart Standard-VO
Indikationsschlüssel / ICD-10 WS / M54.5
Hausbesuch NEIN
21201 - MT 6 x
29944 - HygMB 1 x
Rezeptwert 175,02
Zuzahlung 27,34 RGR-1101 vom 15.05.2022 bereits bezahlt

Patient Mustermann, Max, geb. am 01.01.1970
Adresse Musterweg 1, 12345 Musterhausen
Versicherten-Status 1
Mitgliedsnummer M123456
Zuzahlungs-Status Zuzahlungspflichtig

verordnender Arzt Allgemeinmediziner
Betriebsstätte 123456789
LANR 123456789

fertige Rezepte: 1
abrechnungsfähig: 1
Umsatz: 175,02
enth. Rezeptgeb.: 27,34

Abr.Fall	Behandlung...	Heilmittel	Anzahl	Preis	Zuzahlung	Rez.Gebühr	Unterbrech.	Akt.Tarif
1.Tag 09.05.2022	MT	1	28,92	✓	2,89	aktuell		
2.Tag 10.05.2022	MT	1	28,92	✓	2,89	aktuell		
3.Tag 11.05.2022	MT	1	28,92	✓	2,89	aktuell		
4.Tag 13.05.2022	MT	1	28,92	✓	2,89	aktuell		
5.Tag 14.05.2022	MT	1	28,92	✓	2,89	aktuell		
6.Tag 15.05.2022	MT	1	28,92	✓	2,89	aktuell		
... 15.05.2022	HygMB	1	1,50		0,00	aktuell		

Modus

„§302“: ✗

GKV-
Abrechnung mit
Verschlüsselung

✗ Modus „IV“:

ist eine Kassen-Abrechnung ohne Verschlüsselung und ohne Zertifikat.

Um im Modus IV zu abzurechnen, klickt man oben auf das grüne Symbol „§302“ und es schaltet sich auf das rotbraune Symbol „IV“, wie es hier im Beispiel unten sichtbar ist, um. Das Umschalten funktioniert umgekehrt genauso.

✗ **Bombe:**

Startet den Abrechnungsvorgang

Der Abrechnungsvorgang

Heilmittel auswählen:

Wählen Sie hier die Disziplin aus, für die die Abrechnung gemacht werden soll

Abrechnung für Kasse:

Hier sind die Kassen aufgelistet, für die abgeschlossene Rezepte vorhanden sind. Ein Klick auf das „+“ öffnet den Kassenbaum



Es gibt **gelbe** und **graue** Ordner-Symbole.

Sind mehrere gleichfarbige Ordner untereinander, dann können diese im selben Umschlag verschickt werden, da es dieselbe Abrechnungsstelle ist.

Nach einem Klick auf die Rezeptnummer/Namen im Kassenbaum, werden im rechten Teil des 302er Fensters alle abrechnungsrelevanten

Daten zu diesem Rezept angezeigt.


In der Tabelle unten, sind die Behandlungstage, Heilmittel, Preise, Zuzahlung ja/nein, Unterbreungskürzel, Tarif neu/alt gelistet


Prüfen Sie alle Daten.

Ist alles ok, dann klicken Sie oben auf 

Das Rezept ist nun als *abrechnungsfähig* markiert und der *Umsatz* und *enth. Rezeptgebühr* bei dieser Kasse werden unten links aufgeführt.


Wiederholen Sie diesen Vorgang für alle angezeigten Rezepte dieser Kasse.

Haben alle Rezepte dieser Kasse einen grünen Haken, dann klicken Sie auf 

Nun erscheint eine Meldung, in dem die Abrechnungs-Parameter dieser Kasse nochmal angezeigt werden. 

Wenn alles ok ist, bestätigen Sie mit **Ja**, wenn nicht, können Sie den Vorgang mit **Nein** abbrechen.

Haben Sie **Ja** geklickt, werden je nach Einstellung in der Systeminitialisierung

- Begleitzettel, Rechnung sofort gedruckt und die Email mit den Abrechnungsdateien (esol) direkt an die Abrechnungsstelle versand oder
- Begleitzettel und Rechnung in OpenOffice geöffnet (so kann nochmal geprüft werden, ob alles korrekt ist
- und es kommt die Abfrage 
- **Ja** verschickt die Daten
- **Nein** bricht den Vorgang ab, die Rechnung befindet sich aber im *Offene Posten/Mahnwesen Modul* und die esols zu dieser Rechnung unter c:\RehaVerwaltung\edifact\<IK>

Damit wäre die Abrechnung für diese Kasse erledigt!



Wiederholen Sie den Vorgang für jede einzelne Kasse!

From:

<https://www.thera-pi-software.de/dokuwiki/> - Thera-π Wiki

Permanent link:

https://www.thera-pi-software.de/dokuwiki/doku.php?id=abrechnung:gkv_ek&rev=1673033726

Last update: **2023/01/06 20:35**

