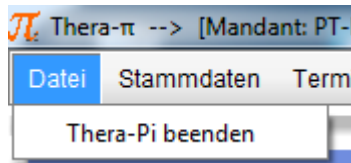


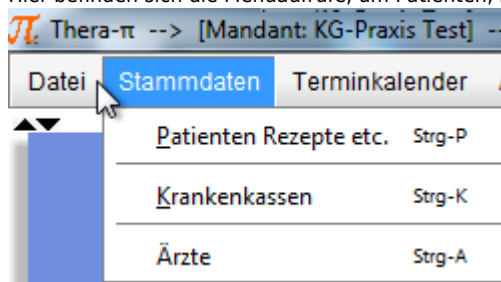
Hauptmenü: Datei

Hier kann Thera-π nur beendet werden



Hauptmenü: Stammdaten

Hier befinden sich die Menüaufrufe, um Patienten, Kassen und Ärzte anzulegen und zu bearbeiten.



Man beachte die **Aufrufmöglichkeiten via Tastatur:**
STRG+P etc.

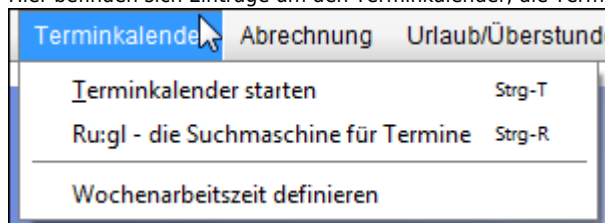
Diese Menüpunkte sind auch über die Werkzeugleiste (rechts) verfügbar.



Die einzelnen Funktionen werden auf den Seiten [Patienten](#), [Ärzte](#) und [Krankenkassen](#) jeweils ausführlich beschrieben.

Hauptmenü: Terminkalender

Hier befinden sich Einträge um den Terminkalender, die Terminsuchmaschine Ru:gl und die Definition der Wochenarbeitszeiten zu starten.

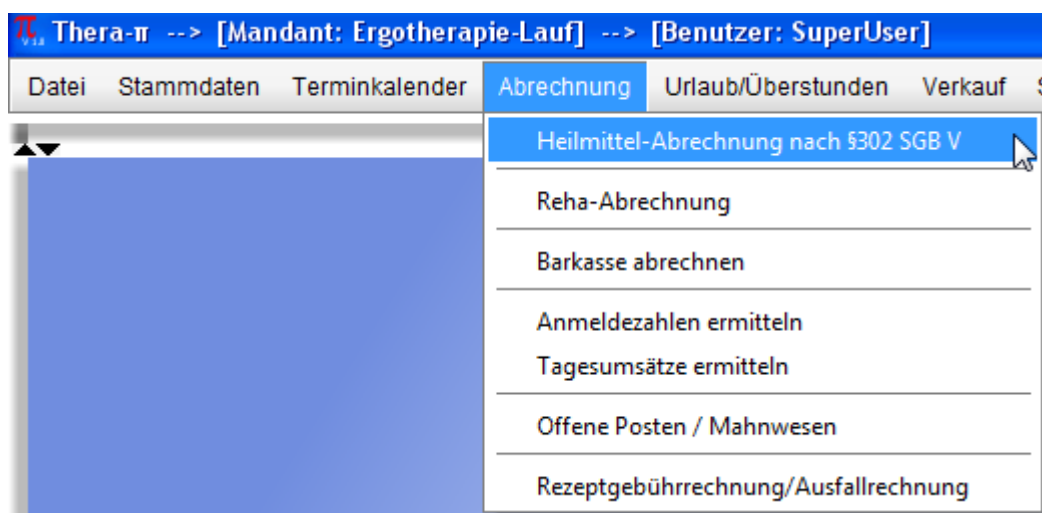


Auch diese sind zusätzlich **über die Tastatur**: **STRG+T**, **STRG+R** und die Werkzeugleiste (⇒) direkt erreichbar.

Auch **Terminkalender**, **Ru:g** und **WAZ** sind auf eigenen Seiten ausführlich beschrieben.



Hauptmenü: Abrechnungen



Hier erreichen Sie Funktionen

- zur **Abrechnung mit den Gesetzlichen-Krankenkassen und den Ersatzkassen**.
(**ACHTUNG:** Die **Privat-Abrechnung** erfolgt direkt am Rezept im Patientenfenster.)
- zur **Abrechnung der Barkasse**.
- Statistiken zum Ermitteln von **Anmeldezahlen** und **Tagesumsätzen**.
- Offene Posten und Mahnwesen (Buchen, Rechnungskorrekturen und -kopien) für **Abrechnungen nach § 302 und Privatrechnungen**.
- Offene Posten und Mahnwesen für **Rezeptgebühren- u. Ausfallrechnungen**.

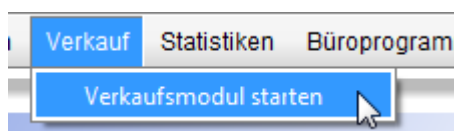
Hauptmenü: Urlaub-/Überstunden

Das Menü enthält die Funktionen

- zur **Verwaltung von Urlaub und Überstunden** und
- zum **Ermitteln der Umsatzbeteiligung**

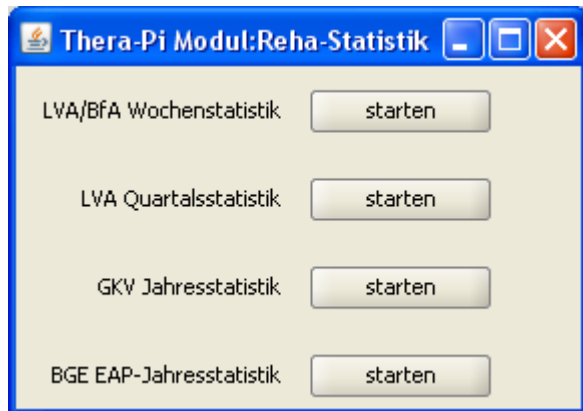
Eine Videoanleitung zu diesem Thema findet sich unter <https://www.youtube.com/watch?v=sSNLN1GHQIE>.

Hauptmenü: Verkauf



Hier startet man na, Na, NA? - Genau! das **Verkaufsmodule**.

Hauptmenü: Statistiken



Die Statistiken über das Menü sind bislang nur für zugelassene ambulante Rehazentren relevant. Die Daten für Statistiken in Praxen lassen sich über das SQL-Modul generieren.

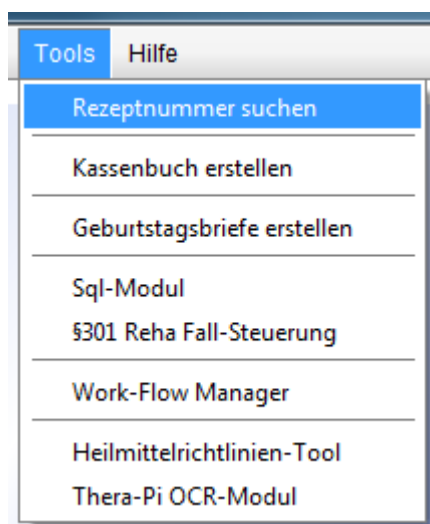
Hauptmenü: Büroprogramme



Bisher noch nicht belegt.

OpenOffice-Programme können über die rechte Werkzeugleiste von Thera-π gestartet werden.

Hauptmenü: Tools



Im Menü „Tools“ sind Werkzeuge rund um Thera-π versammelt:

- [Rezeptnummer suchen](#)
- [Kassenbuch erstellen](#) - startet das Modul zum Anlegen, Bearbeiten u. Löschen von Kassenbüchern
- [Geburtsbriefe erstellen](#) - startet den externen Generator für Geburtsbriefe
- [SQL-Modul](#) - erlaubt direkten Zugriff auf die Datenbank
- [§ 301 Reha Fall-Steuerung](#) (?? nur RTA-intern ??)
- [Work-Flow Manager](#) (nur RTA-intern)
- [Heilmittelrichtlinien-Tool](#) - Indikationsschlüssel-Suche und Beantragen von Rezeptänderungen
- [Thera-π OCR-Modul](#) - startet die Texterkennungssoftware (falls installiert)

Hauptmenü: Hilfe

Hilfe	Das „Hilfe“-Menü enthält Einträge für:
F2 - Rettungsanker	
Thera-π Homepage	
Thera-π Wiki (online)	
über Thera-π	

- [Rettungsanker](#) zum Rückgängigmachen der letzten Änderungen im Terminkalender
- direkte Links zum Downloadbereich der Webseite und zu diesem Wiki
- [die obligatorische About-Box](#)

From:
<https://www.thera-pi-software.de/dokuwiki/> - **Thera-π Wiki**

Permanent link:
<https://www.thera-pi-software.de/dokuwiki/doku.php?id=bedienung:hauptmenue&rev=1673867912>

Last update: **2023/01/16 12:18**

