

Arztberichte der LKK Gartenbau (39702/39703) abrechnen

Die LKK Gartenbau erstattet für ausführliche Arztberichte Aufwendungen für 20min oder 45min (Stand 2020). In der Tarifgruppenkonfiguration von Therapie wird von nur einem HM-Code für Arztberichte ausgegangen. Eine Wahlmöglichkeit ist bisher nicht vorgesehen.

Die Abrechnung dieser Berichte ist trotzdem möglich, jedoch ist etwas Handarbeit erforderlich:

Grundsätzliches Vorgehen

Es wird nicht, wie sonst üblich, das Häkchen bei 'Therapiebericht angefordert' gesetzt (1). Diese Arztberichte werden wie gewöhnliche Heilmittel in die Verordnungsmaße eingetragen (2).

Bei zuzahlungspflichtigen Patienten ist darauf zu achten, dass Arztberichte von der Zuzahlung befreit sind. Die Zuzahlung muss entweder kassiert werden, bevor der Bericht in die Liste der Heilmittel aufgenommen wird (Barzahlung gegen Quittung oder Erstellen einer RGR ist möglich) oder im Abrechnungsfenster werden die Behandlungsdaten korrigiert und anschließend eine RGR erstellt).

Ist keine Zuzahlung fällig, entspricht das Vorgehen der u.g. [Variante 2](#), wobei die Korrektur der Abrechnungsdaten unterbleibt.

Vorbereitung

System Reha-Verwaltung

Mandant(en) / Datenbank

Terminkalender

[Ru:gl]

Stammdaten Optionen

Geräte/Anschlüsse

Preislisten

Abrechnung und §302

sonstige Einstellungen

Software-Updateservice

Disziplin auswählen

Logo

Kürzel-Verwaltung

Kürzel	Langtext	Disziplin	vorrangig	isoliert	id
Arztber.	Arztbericht-LO-Rezept	LO			160
ArztBer20	Arztbericht, 20 Minuten	LO			183
ArztBer45	Arztbericht, 45 Minuten	LO			184
BefKindSp	log. Bef. /sprache Kinder	LO			116
BMS-60	Biomech. Muskelstimulat.	LO			108
BWB-Gruppe	KG im Bewegungsbad (Grp)	LO			112
ErstU	Erstuntersuch./Berat.	LO			109
Fa/Naturmo	Fango / Naturmoor (Einm.)	LO			110

In beiden Fällen ist zuerst unter **System Initialisierung > Preislisten > Positionskürzel anlegen** zu prüfen, ob Kürzel für die beiden Arztberichte existieren. Falls nicht, müssen diese angelegt werden.

System Reha-Verwaltung

Mandant(en) / Datenbank

Terminkalender

[Ru:gl]

Stammdaten Optionen

Geräte/Anschlüsse

Preislisten

Abrechnung und §302

sonstige Einstellungen

Software-Updateservice

Heilmittelart auswählen

Logopädie-Rezept

Tarifgruppe auswählen

LKK

gültig ab

01.08.2017

Anwendungsregel

Rezept splitten

Update der Preise über Preislistenserver

HM-Pos.	Kurzbez.	Langtext	aktuell	alt	id
39701	Arztber.	Arztbericht	24,73	24,73	14
39702	ArztBer20	Arztbericht20	24,73	24,73	13
39703	ArztBer45	Arztbericht45	55,64	55,64	15
33102	LO-30	Einzelbehandlung, 30 Min mit ...	37,99	37,99	2
33103	LO-45	Einzelbehandlung, 45 Min mit ...	55,64	55,64	3
33104	LO-60	Einzelbehandlung, 60 Min mit ...	74,16	74,16	4

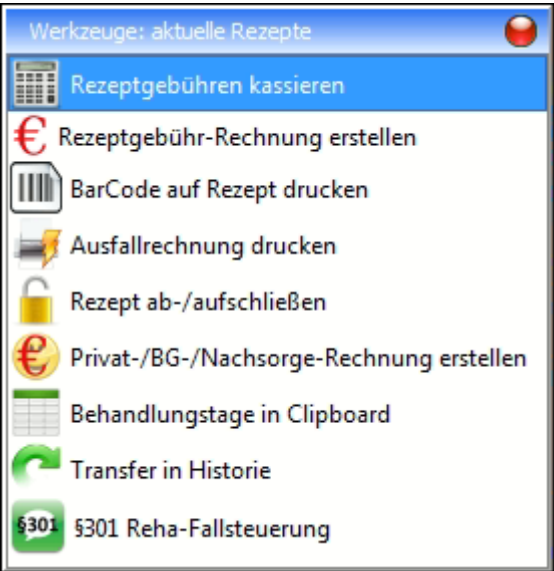
Anschließend 'nebenan' in der **Preisliste der LKK** prüfen, ob hier Heilmittelcodes für die beiden Arztberichte hinterlegt sind. Ist das noch nicht der Fall, sind diese mit **Hinzufügen** anzulegen und die zugehörigen Preise einzutragen.

Rezeptgebühren kassieren - Variante 1

Verordnete Heilmittel

Anzahl / Heilmittel 1	10	Einzelbehandlung, 45 Min mit Pat.
Anzahl / Heilmittel 2	1	logopädische Erstbefundung
Anzahl / Heilmittel 3	1	./.
Anzahl / Heilmittel 4	1	./.

Soll der Eigenanteil der Verordnung kassiert werden während die Behandlungen noch laufen, so ist zunächst noch kein Arztbericht einzutragen.



Jetzt kann, wie gewohnt, die Zuzahlung kassiert werden.

Es ist ebenso möglich eine Rezeptgebührenrechnung zu erstellen.

Gemeinsame Schritte (bei Variante 1 und Variante 2 auszuführen)

Verordnete Heilmittel

Anzahl / Heilmittel 1	10	Einzelbehandlung, 45 Min mit Pat.
Anzahl / Heilmittel 2	1	logopädische Erstbefundung
Anzahl / Heilmittel 3	1	Arztbericht45
Anzahl / Heilmittel 4	1	./.

Der Arztbericht (Pos.39702/39703) wird zusätzlich in die Liste der Heilmittel eingetragen.

Behandlungen bestätigen

Ab dem Zeitpunkt, wo der Arztbericht in die Liste der Heilmittel eingetragen wurde, erfolgt bei jedem Eintrag in die Terminliste eine Abfrage, welche Leistungen erbracht wurden.

Leistung bestätigen

bestätigen> Heilmittel geleistet VO-Menge

<input checked="" type="checkbox"/>	LO-45	9	10
<input type="checkbox"/>	ErstU	1	1
<input checked="" type="checkbox"/>	ArztBer45	0	1

ok

abbrechen

Anzahl Termine: 9

Beh.Datum
06.11.2019
13.11.2019
20.11.2019
27.11.2019
04.12.2019
11.12.2019
18.12.2019
08.01.2020
15.01.2020

Das geschieht sowohl bei Terminbestätigung im TK, als auch bei Eintrag in die Terminliste von Hand. Bis einschließlich der vorletzten Behandlung ist hier das Häkchen beim Arztbericht zu entfernen.

Leistung bestätigen

bestätigen>

Heilmittel

geleistet

VO-Menge

☒

LO-45

10

10

☐

ErstU

1

1

☒

ArztBer45

1

1

ok

abbrechen

Anzahl Termine: 10

Beh.Datum	B
06.11.2019	
13.11.2019	
20.11.2019	
27.11.2019	
04.12.2019	
11.12.2019	
18.12.2019	
08.01.2020	
15.01.2020	
29.01.2020	

Da der Bericht erst zusammen mit der letzten Behandlung erfasst werden soll, darf erst beim letzten Termin das Häkchen gesetzt sein.

Anzahl Termine: 11			
andler	Text	Beh.Art	
		33010	▲
		33103	
		33103	
		33103	
		33103	
		33103	
		33103	
		33103	
		33103	
		33103	
	K	33103.39703	▼

◀
▶

+
-

↓ a
z

Die Abbildung rechts zeigt ein Beispiel mit korrekt in die Terminliste eingetragenen Heilmittelpositionen.

Rezept abschließen

Beim Abschließen der VO gibt es eine Fehlermeldung, der Arztbericht sei nicht als ergänzendes Heilmittel erlaubt. Dies kann man vermeiden indem man den **HMRCheck** **entsprechend anpasst**.


Oder man ignoriert die Meldung und schließt das Rezept, durch Drücken von **OK** bei dieser und **Ja** bei der nachfolgenden Rückfrage, ab:


Vor dem Taxieren und Markieren der Verordnung als 'fertig zur Abrechnung mit der Kasse' muss noch der Arztbericht von der Zuzahlung ausgenommen werden.














thera-pi - Kassen-Abrechnung nach §302 [Abrechnung für BK: 180801801 - Zertifikat von BK: 180801801] [Disziplin: Logo]

Heilmittel auswählen
Logopädie-Rezept

Abrechnung für Kasse...
LKK Gartenbau
IKK Classic (West)
BARMER GEK
DAK-Gesundh.(...
Techniker Krankenkasse


LO148  3 Taxierung A4,ott


Ausstellungsdatum 05.11.2019
Verordnungsart Erstverordnung
Indikationsschlüssel / ICD-10 SP1 / F80.9
Hausbesuch NEIN
33010 - ErstU 1 x
33103 - LO-45 10 x
39703 - ArztBer45 1 x
39944 - Hygiene 1 x
Rezeptwert 709,13
Zuzahlung 65,20  2
(nicht bar bezahlt und keine RGR erstellt!)

Abr.Fall	Behandlung...	Heilmittel	Anzahl	Preis	Zuzahlung	Rez.Gebühr	Unterbrech.	Akt.Tarif
1.Tag 06.11.2019	ErstU		1	95,59		9,60		aktuell
2.Tag 13.11.2019	LO-45		1	55,64		5,56		aktuell
3.Tag 20.11.2019	LO-45		1	55,64		5,56		aktuell
4.Tag 27.11.2019	LO-45		1	55,64		5,56		aktuell
5.Tag 04.12.2019	LO-45		1	55,64		5,56		aktuell
6.Tag 11.12.2019	LO-45		1	55,64		5,56		aktuell
7.Tag 18.12.2019	LO-45		1	55,64		5,56		aktuell
8.Tag 08.01.2020	LO-45		1	55,64		5,56		aktuell
9.Tag 15.01.2020	LO-45		1	55,64		5,56		aktuell
10.T... 29.01.2020	LO-45		1	55,64		5,56		aktuell
11.T... 12.02.2020	LO-45		1	55,64		5,56		aktuell
... 12.02.2020	ArztBer45		1	55,64		5,56	 1	aktuell
... 12.02.2020	Hygiene		1	1,50	<input type="checkbox"/>	0,00		aktuell

fertige Rezepte: 1
abrechnungsfähig: 0
Umsatz: 0,00
netto: 0,00

Hierzu im Fenster der Kassenabrechnung nach §302 das Rezept auswählen und die Tabelle mit den abzurechnenden Posten (unten rechts) öffnen.

In den Abrechnungsdaten in der Spalte **Zuzahlung** das Häkchen in der Zeile mit dem Arztbericht entfernen .



Der Gesamtbetrag der Zuzahlung wird entsprechend verringert .

Wurde die Zuzahlung bereits nach Variante 1 kassiert, ist dies hier vermerkt, bzw., falls eine Rezeptgebührenrechnung erstellt wurde, die Nummer dieser RGR angegeben.

Rezeptgebühren kassieren - Variante 2

Bei Vorgehen nach Variante 2 wird jetzt durch Klick auf den Gesamtbetrag der Zuzahlung  die Rezeptgebührenrechnung erstellt.

Gemeinsame Schritte (immer auszuführen)

Das Rezept muss jetzt durch Klick auf den grünen Haken  für die Abrechnung markiert und gegen Änderungen geschützt werden. 
Anschließend kann das Rezeptformular wie üblich bedruckt werden.



Wird das Rezept nicht geschützt, sind die Änderungen nach Verlassen des Rezeptes verloren! Das Entfernen der Zuzahlung für den Logo-Arztbericht ist dann erneut notwendig. Anderenfalls werden fehlerhafte Abrechnungsdaten erzeugt.

From:

<https://www.thera-pi-software.de/dokuwiki/> - **Thera-π Wiki**

Permanent link:

https://www.thera-pi-software.de/dokuwiki/doku.php?id=bedienung:quickies:logo_arztberichte

Last update: **2023/01/24 17:24**

