

Rezept Historie

Hier landen alle abgerechneten oder manuell hierher verschobenen Rezepte des Patienten.

aktuelle Rezepte - 6Rezept-Historie - 4Therapieberichte - 1Dokumentation - 0Gutachten - 0

Anzahl Rezepte in Historie: 4

Rezept-Nr.	bezahlt	Rez-Datum	anggelegt am	spät.Beginn	Indi.Schl.
KG4464	✓	15.01.2021	04.02.2021	12.02.2021	WS
KG3425	★	30.01.2019	30.01.2019	14.02.2019	kein IndSchl.
KG1608	★	01.12.2016	10.12.2016	30.12.2016	kein IndSchl.

KG4464


AOK - DIE GESUNDHEITSKASSE FÜR
Folger, außerhalb d.R.
Begründung fehlt
3 / Wo.30 Min.
6 * WarmPack
WS
1. ICD-10: M54.8
00 ICD10 1: Krebserkrankung
ICD10 2: 00


anggelegt von: SUPERUSER
ERNST - 867968770







Anzahl Termine: 6

Beh.Datum	Behandler	Text	Beh.Art
13.01.2021	Inke Reinke		21201,21501
18.01.2021	Inke Reinke		21201,21501
20.01.2021	Inke Reinke		21201
22.01.2021	Inke Reinke		21201,21501
27.01.2021	Inke Reinke		21201,21501
29.01.2021	Inke Reinke		21201,21501

Icons

 Die Funktionen werden durch Doppelklick [LMT](#) ausgeführt. Modul zum Erstellen von [Therapie-Arztberichten](#)

 Toolbox, ein Klick mit LMT zeigt folgende Funktionen:

-  den Gesamtumsatz diese Patienten (Aktuell und Historie)
-  Kopiert die Behandlungstage dieses Rezeptes in die Zwischenablage, z. B. um eine Behandlungsbestätigung zu erstellen
-  transferiert das Rezept zurück nach [aktuelle Rezepte](#) (bitte folgende [Hinweise beachten!](#))
-  Rezeptgebühr Kopie, öffnet das OpRgAf-Modul, über den Button Rechnungskopie kann eine [RGR](#)-Kopie erstellt werden.
-  Daten in ein neues Rezept kopieren
-  Fallsteuerung (?) nach §301. Betrifft Rehazentren

Tabellen


Anzahl Rezepte


Anzahl Rezepte in Historie: 4


Rezept-Nr.	bezahlt	Rez-Datum	anggelegt am	spät.Beginn	Indi.Schl.
KG4464	✓	15.01.2021	04.02.2021	12.02.2021	WS
KG3425	★	30.01.2019	30.01.2019	14.02.2019	kein IndSchl.
KG1608	★	01.12.2016	10.12.2016	30.12.2016	kein IndSchl.

In dieser Tabelle sind alle *abgerechneten* Rezepte des Patienten aufgeführt.

Die Symbole unter *bezahlt* haben folgende Bedeutung:

 Rezeptgebühr nicht bezahlt bzw. noch keine Rezeptgebührrechnung erstellt.

 Rezeptgebühr wurde bezahlt.

 Rezeptgebührrechnung wurde erstellt, aber noch nicht bezahlt.

keine Rezeptgebühr nötig (Patient befreit oder BG-, Privatrechnung).



Anzahl Termine

In dieser Tabelle werden die bisher geleisteten (bestätigten) Termine zu diesem Rezept angezeigt.

Anzahl Termine: 6

Beh.Datum	Behandler	Text	Beh.Art
13.01.2021	Imke Reinke		21201,21501
18.01.2021	Imke Reinke		21201,21501
20.01.2021	Imke Reinke		21201
22.01.2021	Imke Reinke		21201,21501
27.01.2021	Imke Reinke		21201,21501
29.01.2021	Imke Reinke		21201,21501

Die Buttons am unteren Ende der Tabelle haben folgende Funktion:



Fügt einen Termin hinzu, ohne den Terminkalender zu benutzen. Doppelklick **LMT** auf das Datum öffnet einen „Datepicker“, mit dem das Datum eingestellt werden kann.



Löscht den markierten Termin.



Sortiert die Termine nach Datum.

Transfer zurück in „Aktuelle Rezepte“



Achtung!!!!

Wenn Sie das Rezept lediglich **zur Ansicht** in die aktuelle Rezepte transferieren, sollten Sie die zugehörigen Fakturdaten **nicht löschen**.

Wenn Sie das Rezept jedoch **neu abrechnen** wollen, sollten Sie die Fakturdaten **unbedingt löschen!**

From:

<https://www.thera-pi-software.de/dokuwiki/> - Thera-π Wiki

Permanent link:

<https://www.thera-pi-software.de/dokuwiki/doku.php?id=start:rezept:historie>

Last update: **2023/01/26 21:22**

